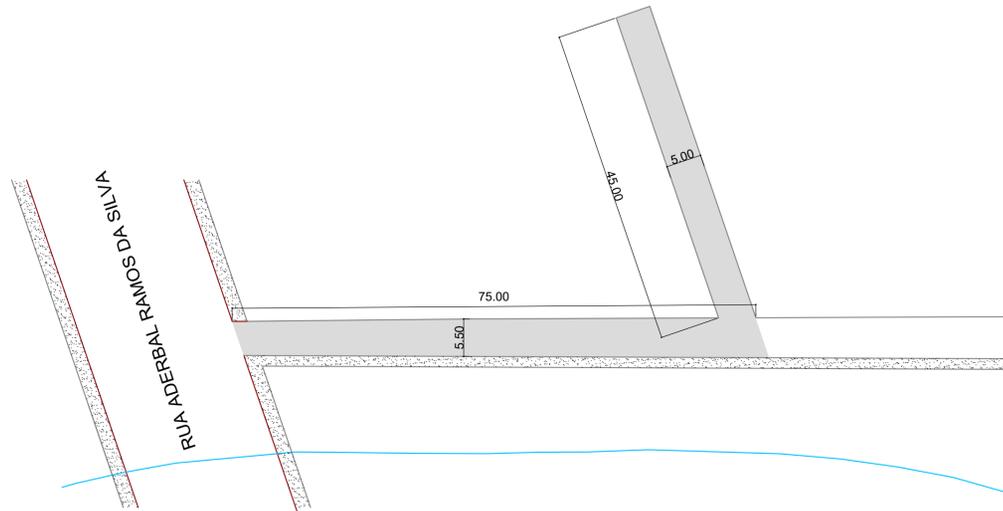


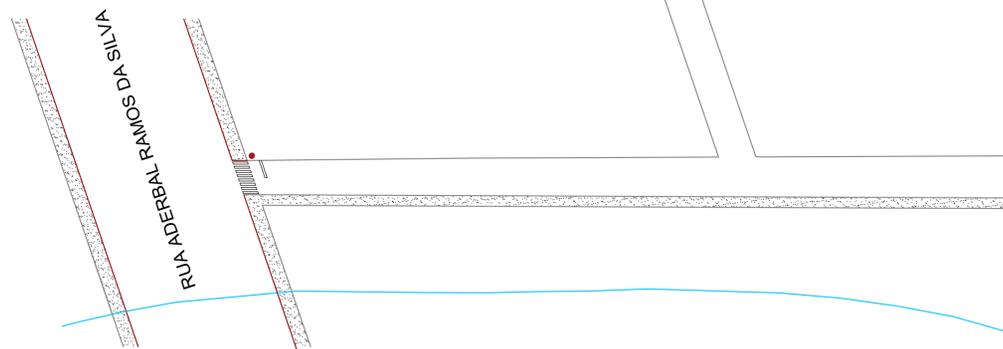
PAVIMENTAÇÃO E SINALIZAÇÃO - ACESSO TERMAS QUILOMBO

Escala: ____ 1:500
 Área: 912,82 m²



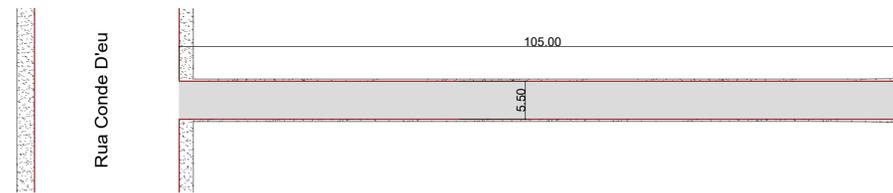
PAVIMENTAÇÃO - TRAVESSA PEDRO WOBETTO

Escala: ____ 1:500
 Área: 637,50 m²



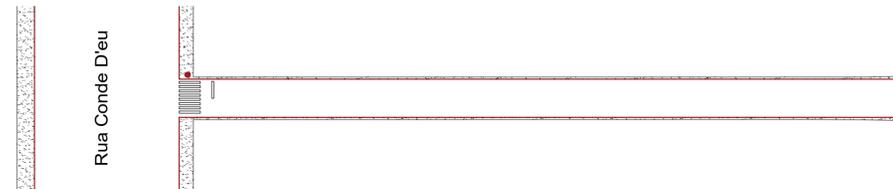
SINALIZAÇÃO VIÁRIA - TRAVESSA PEDRO WOBETTO

Escala: ____ 1:500



PAVIMENTAÇÃO - TRAVESSA LUIZ CANAN

Escala: ____ 1:500
 Área: 605,00 m²



SINALIZAÇÃO VIÁRIA - TRAVESSA LUIZ CANAN

Escala: ____ 1:500

LEGENDA

-  Boca de lobo e drenagem existente
-  Meio fio de concreto pré-moldado existente
-  Passeio público
-  Asfalto e calçamento existente
-  Pavimentação asfáltica CBUQ - sobre calçamento a executar
-  Placa "R1 - Parada obrigatória" a instalar

MUNICÍPIO DE QUILOMBO

DESCRIÇÃO: Pavimentação asfáltica	ESCALA: INDICADA
ENDEREÇO DA OBRA: Acesso Termas Quilombo - Tv. Luiz Canan - Tv. Pedro Wobetto	DATA: Out/2017
CONTEÚDO: Pavimentação asfáltica	N. DO PROJETO: 1.952,78 m ²
RESPONSÁVEL TÉCNICO PELO PROJETO: Eng. Civil Ronaldo Casagrande CREA-SC n. 14.4569-0	FRANCHA: 02
	DESENHISTA: Ronaldo
	ARQUIVO: